

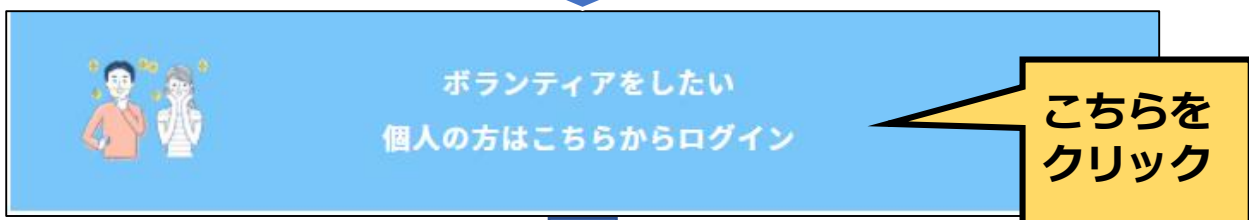
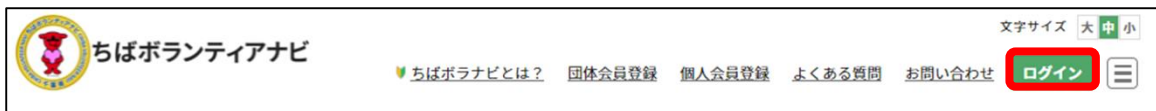


Ⅲ 個人会員ページ（マイページ）の操作方法

個人会員ページ（マイページ）とは、会員登録後に登録情報の確認・変更や過去に応募したボランティア情報を確認するページです。

1 個人会員ページ（マイページ）へのアクセス

サイト上部の【ログイン】をクリックし、ログイン画面に進みます。



（注意事項）

ログインIDを忘れた場合は、P 4に記載の事務局へお問い合わせください。



1 個人会員ページ（マイページ）へのアクセス

ログインすると、「マイページ」に移動します。

マイページ

▶ [マイページ](#)

① ▶ [プロフィール確認](#)

② ▶ [プロフィール修正](#)

▶ [ログアウト](#)

千葉 太郎

③ 応募リスト

✉ 応募リスト

④ 関心のあるボランティア

募集タイトル

サムネイル

応募日

⑤ 登録情報

⑥ パスワードを変更

[千葉県のをきれいにする](#)



[2022-01-06 10:55:21](#)

⑦ 退会手続き

① プロフィール確認（P23）

登録情報の確認、氏名やメールアドレスの変更ができます。

② プロフィール修正（P24）

登録情報の修正ができます。

③ 応募リスト（P25）

これまで応募したボランティア情報が表示されます。

（会員登録時は、表示されません。）

④ 関心のあるボランティア（P28）

登録した「関心のあるボランティア分野」に該当するボランティア募集情報が表示されます。

⑤ 登録情報（P29）

ログインID等を確認することができます。

⑥ パスワードを変更（P30）

パスワードの変更ができます。

⑦ 退会手続き（P31）

会員の退会をすることができます。



2 個人会員ページ（マイページ）用途別操作方法

（１）プロフィールの確認（登録した会員情報の確認）

登録している会員情報を確認することができます。

マイページ **プロフィール確認** プロフィール修正 ログアウト

千葉 太郎

✉ 応募リスト	▶	✉ 応募リスト
📖 関心のあるボランティア	▶	募集タイトル サムネイル 応募日
👤 登録情報	▶	
✳ パスワードを変更	▶	
🏠 退会手続き	▶	

募集タイトル	サムネイル	応募日
千葉県海をきれいにする		2022-01-06 10:55:21

登録した会員情報
が表示されます。



マイページ **プロフィール確認** プロフィール修正 ログアウト

氏名	千葉 太郎
氏名(カナ)	チバ タロウ
年代	30代
性別	未回答
都道府県	千葉県
市町村	千葉市
メールアドレス	sample@chiba-volunteer.jp
電話番号	09012345678

会員情報を変更する場合は、「プロフィール修正」をクリックしてください。
(P24参照)



（２）プロフィールの修正（登録した会員情報の変更）

登録した情報を変更する場合は、マイページの「プロフィール修正」をクリックしてください。

マイページトップ
からの場合

マイページ プロフィール確認 **プロフィール修正** ログアウト

千葉 太郎

応募リスト	応募リスト
同心のあるボランティア	募集タイトル
登録情報	サムネイル
パスワードを変更	応募日
退会手続き	千歳島の海をきれいにする
	みんなで守ろう！ きれいな千葉の海
	2022-01-06 10:55:21

プロフィール確認
からの場合

マイページ プロフィール確認 **プロフィール修正** ログアウト

氏名	千葉 太郎
氏名(カナ)	チバ タロウ
年代	30代



変更したい項目に
「変更後」の情報を
入力し、「プロ
フィールを更新」を
クリックすると、会
員情報の変更が完了
します。

氏名（ニックネーム可） **必須** ?

千葉太郎1

氏名(カナ) **必須** ?

チバタロウ1

年代 ?

10代（～17歳）

（未成年者の方へ）親権者など保護者の同意 **必須**

未成年者の方が登録する場合には、親権者など保護者にあたる方におかれましても、本サイトの趣旨、内容等を十分にご理解のうえ、会員登録について同意をいただきますようお願い申し上げます。

☐ 確認しました。

性別 **必須** ?

男

入力した内容に問題がなければ下記の「プロフィールを更新」ボタンを押してください。

プロフィールを更新 修正



(3) 応募リスト（応募履歴）の閲覧

応募したボランティア情報が表示されます。
応募リストをクリックすると、申込みをした
ボランティア情報の詳細が表示されます。

こちらをクリック

ちばボランティアナビ

「応募する」ボタンが表示されますが、重複の応募はできません。応募しようとする「応募済です。」と表示されます。



（４）ボランティア活動証明書のダウンロード（活動後）

ボランティア活動後に、個人会員ページ（マイページ）の応募リストから活動証明書をダウンロードすることができる機能です。

※本説明は、サイトを利用して活動証明書を発行する場合の操作方法です。

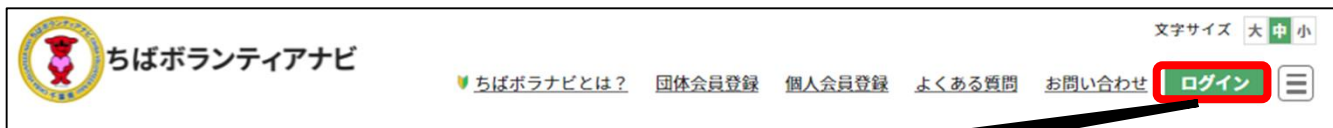
※活動証明書の発行を希望する場合は、団体へお問い合わせください。

①マイページにログイン

応募したボランティア活動に参加した後、登録したメールアドレスに証明書の発行をお知らせするメールが「no-reply@chiba-volunteer.jp」から届いたら、マイページにログインします。

（メールが届かない場合の対処方法）

- ◆迷惑メールフォルダを確認
- ◆メールが届いていない旨を、募集团体へ連絡して確認する
- ◆募集团体と連絡がとれない場合は、事務局へ連絡する



サイトトップの「ログイン」から
ログイン画面にアクセスできます。



（４）ボランティア活動証明書のダウンロード（活動後）

②証明書のダウンロード

ログイン後、マイページの「応募リスト」をクリックすると、参加されたボランティア活動が表示されます。

右端に「証明書ダウンロード」ボタンが表示されたボランティア活動は、このボタンをクリックするとボランティア活動証明書（PDF形式）をダウンロードすることができます。

マイページ

▶ [マイページ](#)
▶ [プロフィール確認](#)
▶ [プロフィール修正](#)
▶ [ログアウト](#)

千葉 太郎

- 応募リスト
- 関心のあるボランティア
- 登録情報
- パスワードを変更
- 退会手続き

応募リスト

募集タイトル

サムネイル

応募日

千葉県をきれいにする

2022-01-06 10:55:21

証明書ダウンロード

ボランティア活動証明書（例）

<証明内容>

- ① 参加者氏名
- ② 活動日
- ③ 活動場所
- ④ 活動内容
- ⑤ 団体名

ボランティア
活動証明書

VOLUNTEER CERTIFICATE

① ちば じろう 様

下記の通り、ボランティアとして活動したことを証明します。

記

② 1.活動日 2022年 9月26日

③ 2.活動場所 海浜幕張公園内

④ 3.活動内容 ○○大会開催に伴う、受付ボランティア
□□□□□□□□□□□□

⑤ 発行: ○○○○○実施委員会

© 2021 ちばボランティアナビ

27



（５）関心のあるボランティアの閲覧

会員登録の際に、登録した「関心のあるボランティア分野」に該当する現在募集中のボランティア情報が表示されます。

こちらをクリック

会員登録の際に選択した「関心のあるボランティア」に該当する現在募集中のボランティア募集情報の一覧が表示されます。

ボランティア募集情報をクリックすると、募集情報の詳細画面が表示され、応募することができます。

千葉県のをきれいにする

活動テーマ	自然保護・環境保全
活動エリア	九十九里エリア
募集対象	学生 社会人 シニア 障がい者 初心者OK
募集人数	10人まで
活動日時	令和4年3月4日～5日まで
活動場所	九十九里浜付近
持ち物	特になし。動きやすい服装で参加してください。
支給するもの	交通費として1000円支給
その他	雨天中止となります。前日までに連絡します。
事前研修（説明会）	3月1日午後5時から200Mで説明会を行います。



（６）アカウント情報の変更（メールアドレスの変更）

登録している

①ログインID ②氏名 ③メールアドレスを確認し、氏名とメールアドレスを変更することができます。

The screenshot shows the 'マイページ' (My Page) section of the Chiba Volunteer website. The user's name '千葉 太郎' (Chiba Taro) is displayed at the top. The left sidebar contains a menu with items like '応募リスト' (Application List), '関心のあるボランティア' (Volunteers of Interest), '登録情報' (Registration Information), 'パスワードを変更' (Change Password), and '退会手続き' (Withdrawal Process). The main area displays the '登録情報' (Registration Information) section, which includes fields for 'ログインID' (Login ID), '氏名' (Name), 'メールアドレス' (Email Address), and 'パスワード' (Password). The 'ログインID' field contains 'Chibataro', the '氏名' field contains '千葉 太郎', and the 'メールアドレス' field contains 'sample@chiba-volunteer.jp'. The 'パスワード' field is empty. A green '確認' (Confirm) button is located at the bottom of the form. A red box highlights the '確認' button. A yellow callout box points to the 'パスワードを変更' (Change Password) menu item, stating: 'パスワードの変更は、左側メニューの「パスワードを変更」からできます。' (Password change can be done from the 'Change Password' item in the left menu). Another yellow callout box points to the '確認' button, stating: '氏名やメールアドレスを変更する場合は、変更内容を入力後にこちらをクリックしてください。' (When changing name or email address, click here after inputting the change content).



（７）パスワードの変更

ログイン時に使用する、パスワードを変更することができます。

マイページ プロフィール確認 プロフィール修正 ログアウト

千葉 太郎

応募リスト 関心のあるボランティア 登録情報 *

パスワードを変更

退会手続き

*** パスワードを変更**

現在のパスワード **必須** ①

新しいパスワード **必須** ②

パスワードの確認 **必須** ③

パスワードの確認

④ パスワードを更新

（操作手順）

- ①現在のパスワードを入力
- ②新しく設定したいパスワードを入力
- ③新しいパスワードを再入力
- ④「パスワードを更新」をクリック

（注意事項）

現在のパスワードを忘れた場合は、ログイン画面の「パスワードを忘れた方はこちら」からお手続きをお願いします。



3 退会

退会される場合は、以下の手順で操作してください。

※退会手続きすると、登録されたデータや応募リストの情報も削除されます。

削除された情報は元に戻せませんのでご注意ください。

マイページ プロフィール確認 プロフィール修正 ログアウト

千葉 太郎

応募リスト 関心のあるボランティア 登録情報 パスワードを変更 退会手続き

退会手続き

退会手続き

パスワード 必須 ①

② 確認

パスワードを入力の上、「確認」をクリックしてください。



退会手続きをする場合は「退会手続き」ボタンを押してください。

キャンセル

③ 退会手続き

「退会手続き」をクリックすると、退会完了となります。

（操作手順）

- ①登録しているパスワードを入力
- ②「確認」をクリック
- ③退会を進める場合は、「退会手続き」をクリック